

Nvivo 11&12 - Guide de renouvellement de licence MAC 2019-2020

Guide de renouvellement du programme Nvivo sous Macintosh

Nvivo est disponible seulement pour les étudiants du 2e et 3e cycles.

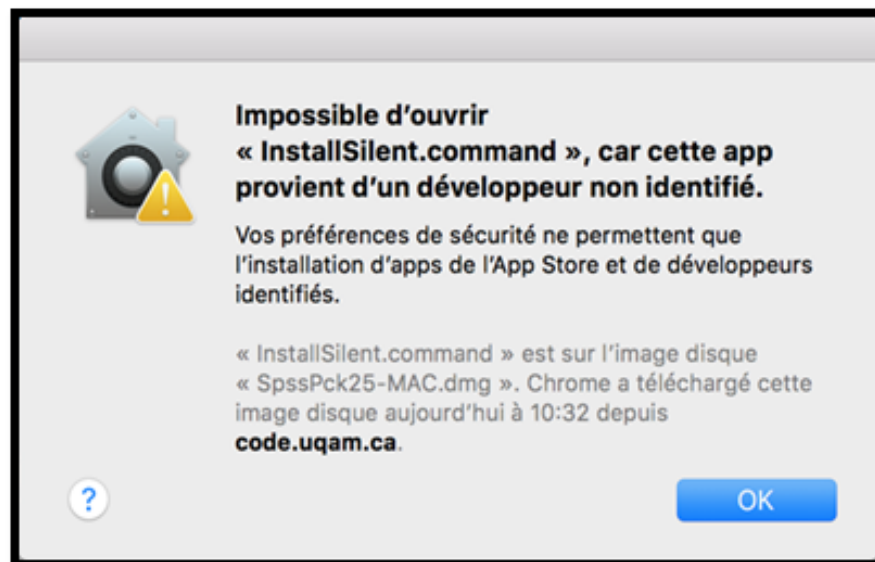
Si vous éprouvez des difficultés lors du renouvellement de la licence, et vous êtes

1. Membre du corps enseignant : veuillez remplir cette [requête](#).
2. Étudiant : veuillez vous présenter à un [laboratoire informatique](#)

1. Double cliquer sur le fichier téléchargé **NVivo11&12.2-MAJ.dmg**, puis double cliquer sur **MajLicNVivo11-12.command**.

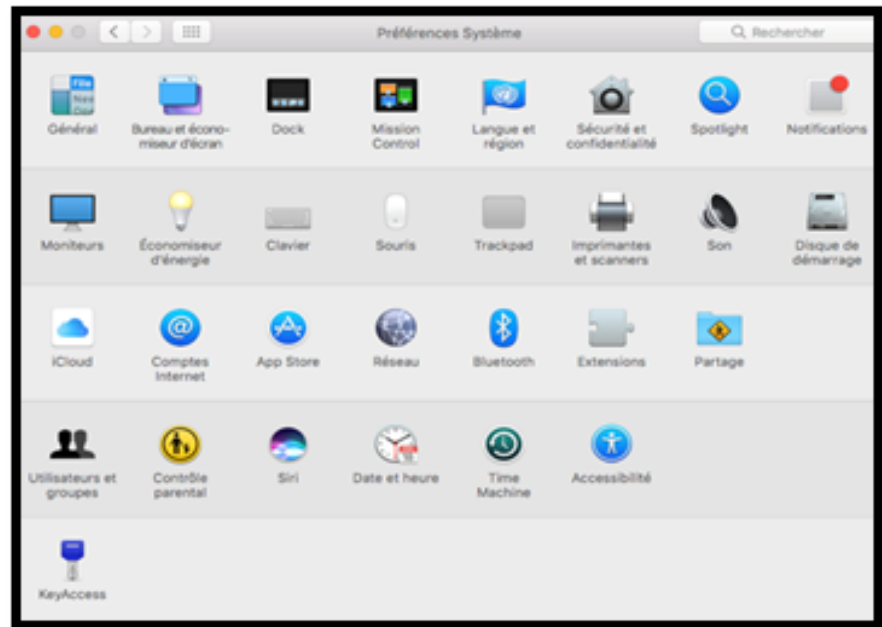


2. Si ce message apparaît, suivez les étapes suivantes. sinon passez au point 7



3. Dans le menu pomme, ouvrez vos **préférences système**.

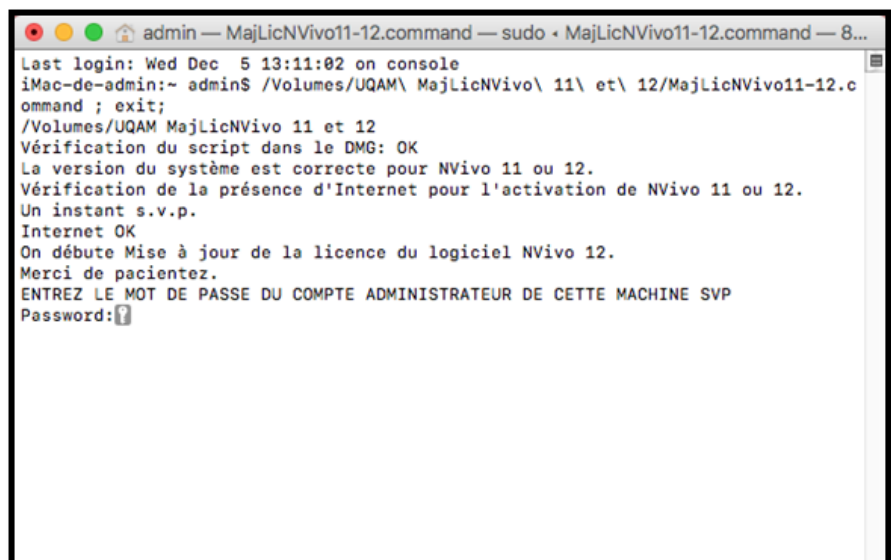
4. Choisissez l'option : **Sécurité et confidentialité**



5. Dans l'onglet **Général**, cliquez sur **Ouvrir quand même** pour autoriser l'installation.

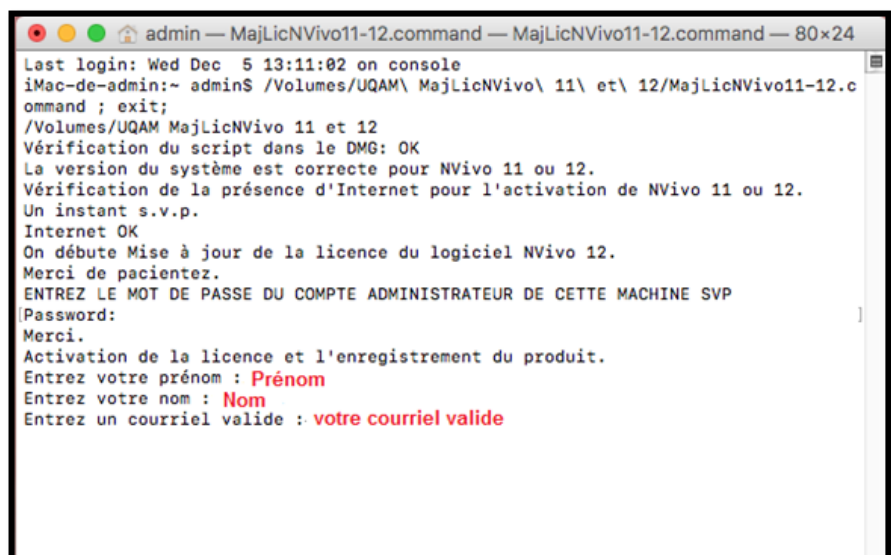


6. Saisissez le mot de passe administrateur et appuyez la touche entrée.
7. Notez que le mot de passe n'apparaîtra pas à l'écran.



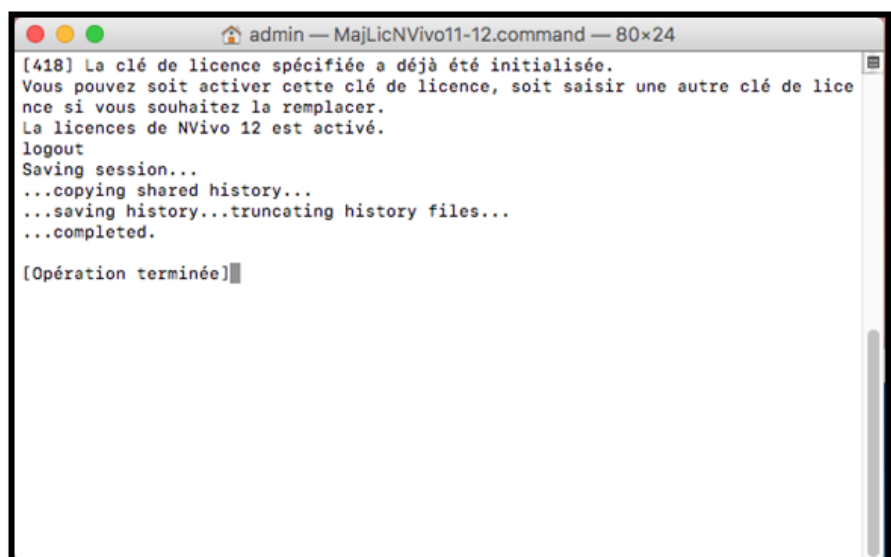
```
admin — MajLicNVivo11-12.command — sudo - MajLicNVivo11-12.command — 8...
Last login: Wed Dec 5 13:11:02 on console
iMac-de-admin:~ admin$ /Volumes/UQAM\ MajLicNVivo\ 11\ et\ 12/MajLicNVivo11-12.c
ommand ; exit;
/Volumes/UQAM MajLicNVivo 11 et 12
Vérification du script dans le DMG: OK
La version du système est correcte pour NVivo 11 ou 12.
Vérification de la présence d'Internet pour l'activation de NVivo 11 ou 12.
Un instant s.v.p.
Internet OK
On débute Mise à jour de la licence du logiciel NVivo 12.
Merci de patientez.
ENTREZ LE MOT DE PASSE DU COMPTE ADMINISTRATEUR DE CETTE MACHINE SVP
Password:
```

8. Enregistrez et activez la licence en entrant votre prénom, nom et une adresse de courriel valide.



```
admin — MajLicNVivo11-12.command — MajLicNVivo11-12.command — 80x24
Last login: Wed Dec 5 13:11:02 on console
iMac-de-admin:~ admin$ /Volumes/UQAM\ MajLicNVivo\ 11\ et\ 12/MajLicNVivo11-12.c
ommand ; exit;
/Volumes/UQAM MajLicNVivo 11 et 12
Vérification du script dans le DMG: OK
La version du système est correcte pour NVivo 11 ou 12.
Vérification de la présence d'Internet pour l'activation de NVivo 11 ou 12.
Un instant s.v.p.
Internet OK
On débute Mise à jour de la licence du logiciel NVivo 12.
Merci de patientez.
ENTREZ LE MOT DE PASSE DU COMPTE ADMINISTRATEUR DE CETTE MACHINE SVP
Password:
Merci.
Activation de la licence et l'enregistrement du produit.
Entrez votre prénom : Prénom
Entrez votre nom : Nom
Entrez un courriel valide : votre courriel valide
```

9. Le système vous demandera de taper la lettre **O** pour confirmer l'exactitude de l'information entrée.
10. Ensuite, la fenêtre ci-contre apparaîtra. Cliquez sur le **X** pour fermer la fenêtre.



```
admin — MajLicNVivo11-12.command — 80x24
[418] La clé de licence spécifiée a déjà été initialisée.
Vous pouvez soit activer cette clé de licence, soit saisir une autre clé de lice
nce si vous souhaitez la remplacer.
La licences de NVivo 12 est activé.
logout
Saving session...
...copying shared history...
...saving history...truncating history files...
...completed.

[Opération terminée]
```