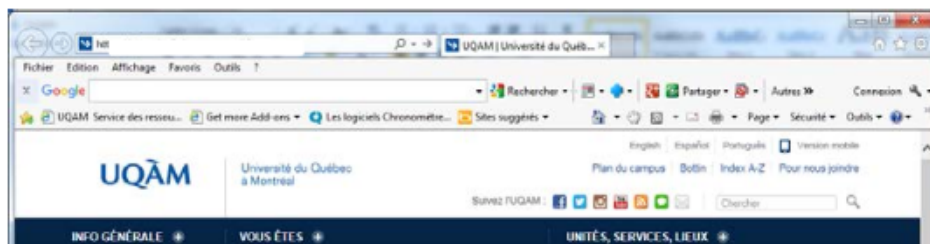


Guide PC : Accéder à l'application SIGA3 par le biais des fureteurs IE, Firefox et Chrome pour les systèmes d'exploitation Windows

- [Internet Explorer](#)
- [Firefox](#)
- [Google Chrome](#)

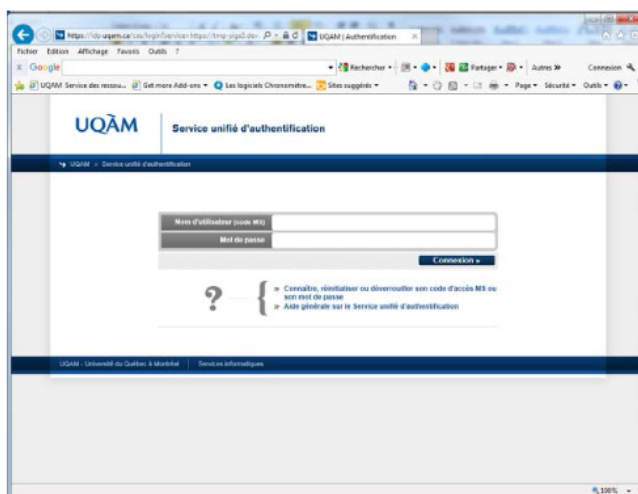
Internet Explorer

1. Au démarrage du fureteur Internet Explorer, veuillez entrer l'URL www.siga3.uqam.ca/siga.



2. La fenêtre du Service unifié d'authentification s'affiche.

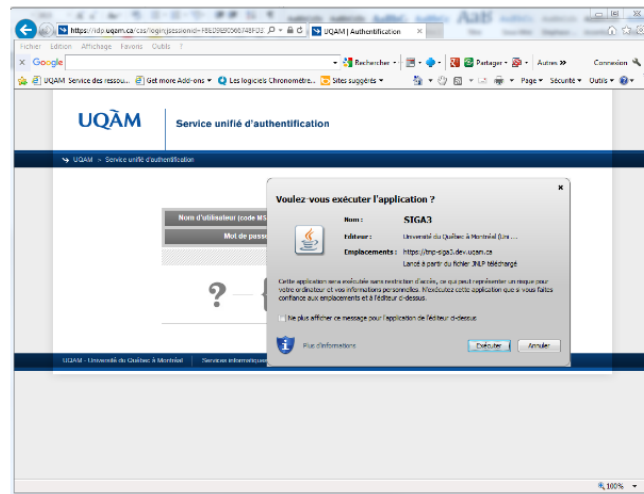
Saisissez le nom de l'usage et le mot de passe, puis cliquez sur **Connexion**.



3. Une fenêtre Java apparaît alors furtivement.

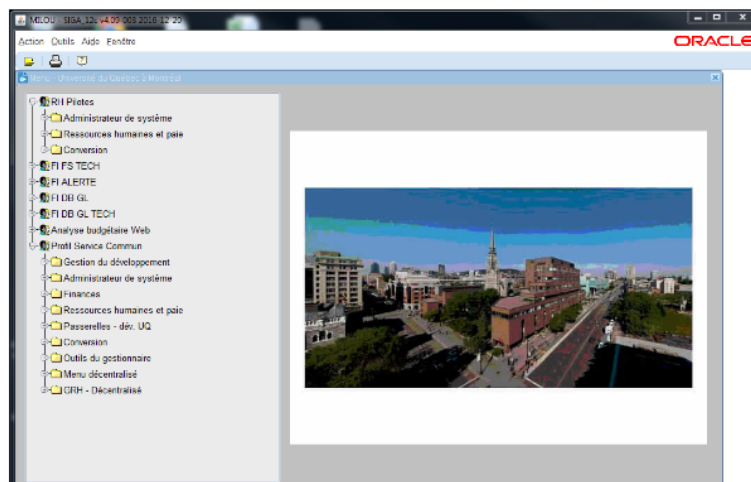
La fenêtre **Voulez-vous exécuter l'application ?** s'affiche ensuite.

Cliquez sur **Exécuter**.



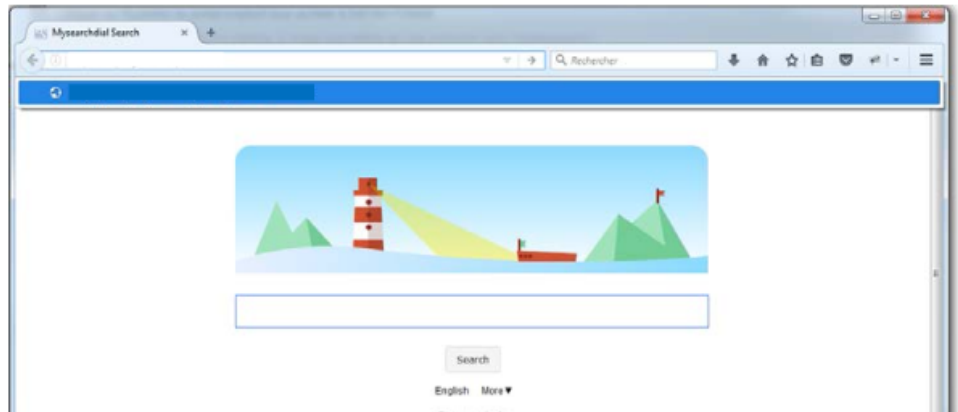
4. Une fenêtre similaire pourrait s'afficher une seconde fois.

Cliquez sur **Exécuter** pour accéder à l'application SIGA3.



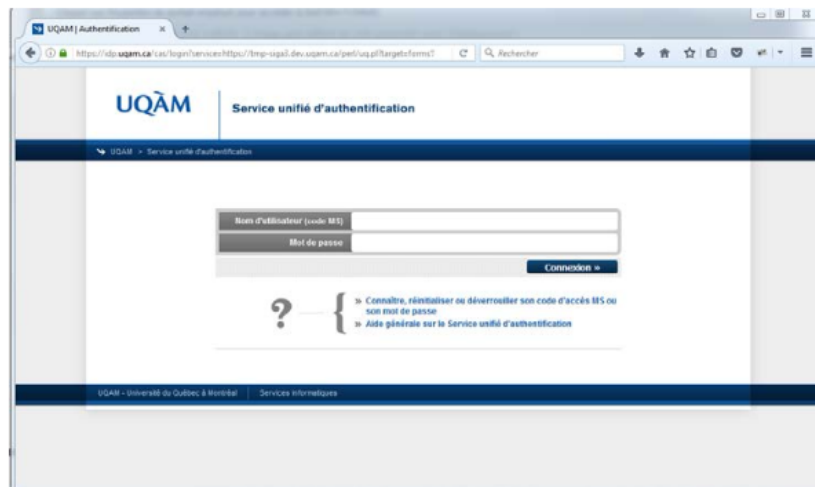
Firefox

1. Au démarrage du navigateur Firefox, veuillez entrer l'URL www.siga3.uqam.ca/siga



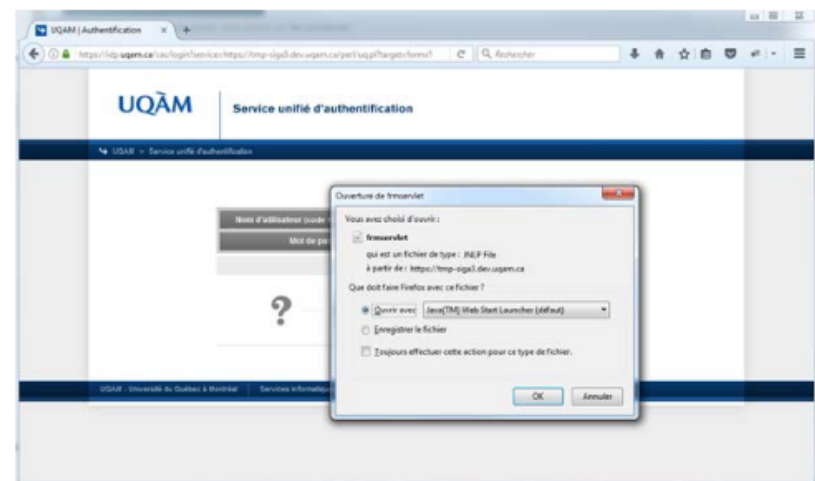
2. La fenêtre du Service unifié d'authentification s'affiche.

Saisissez le nom de l'utilisateur et le mot de passer, cliquez sur **Connexion**.



3. La fenêtre **Ouverture de frmervlet** s'affiche.

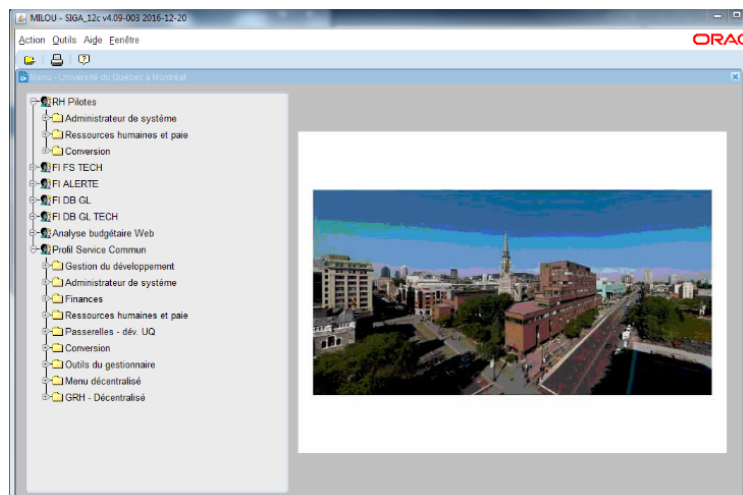
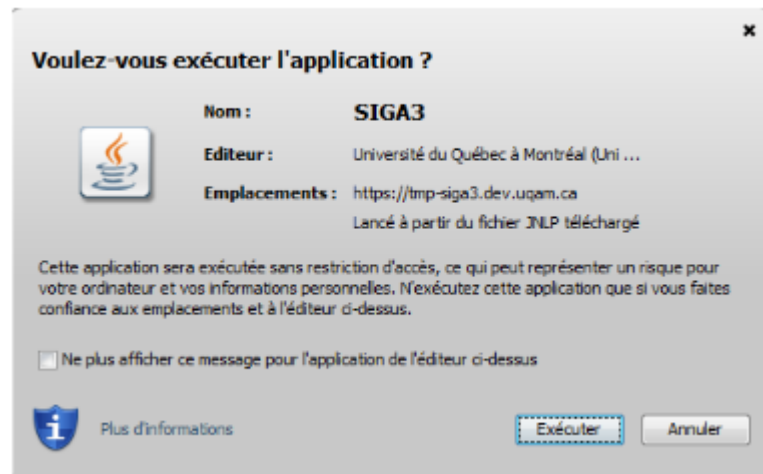
Assurez-vous que l'option **Ouvrir avec** est cochée, puis cliquez sur **OK**.



4. Une fenêtre Java alors furtivement.

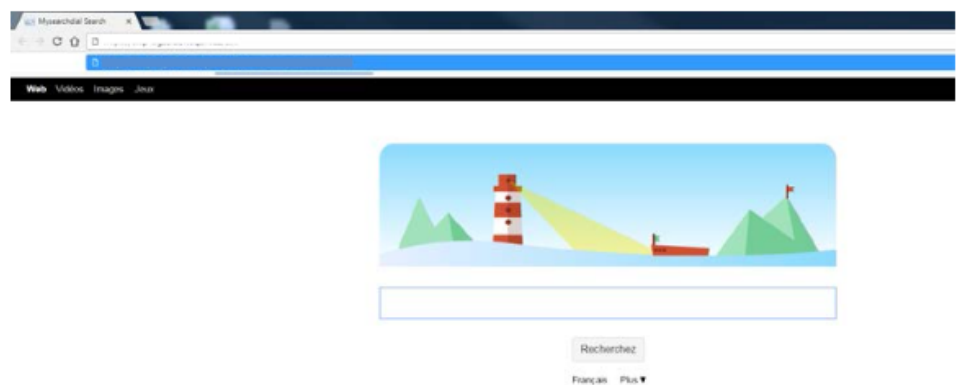
La fenêtre **Voulez-vous exécuter l'application ?** s'affiche ensuite.

Cliquez sur **Exécuter** pour accéder à l'application SIGA3.



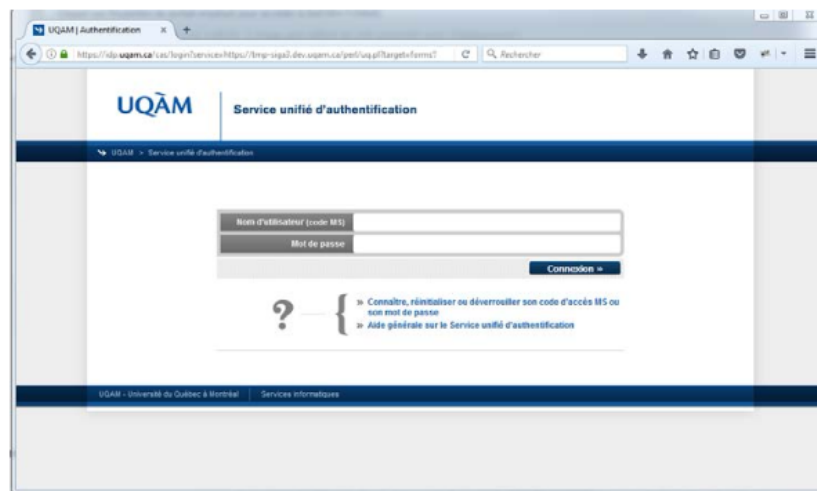
Google Chrome

1. Au démarrage du fureteur Google Chrome, veuillez entrer l'URL www.siga3.uqam.ca/siga.

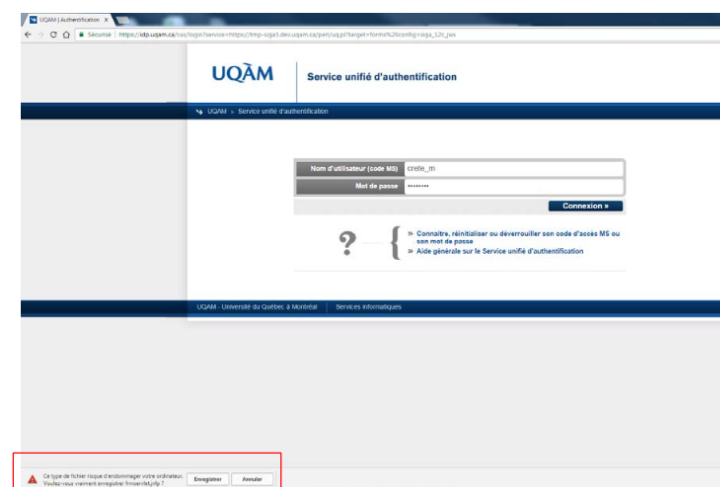


2. La fenêtre du Service unifié d'authentification s'affiche.

Saisissez le nom de l'utilisateur et le mot de passe, puis cliquez sur **Connexion**.



3. Le message Ce type de fichier risque d'endommager votre ordinateur. Voulez-vous vraiment enregistrer **frmservlet.jsp** ? s'affiche alors dans le coin inférieur gauche de l'écran. Cliquez sur **Enregistrer**.

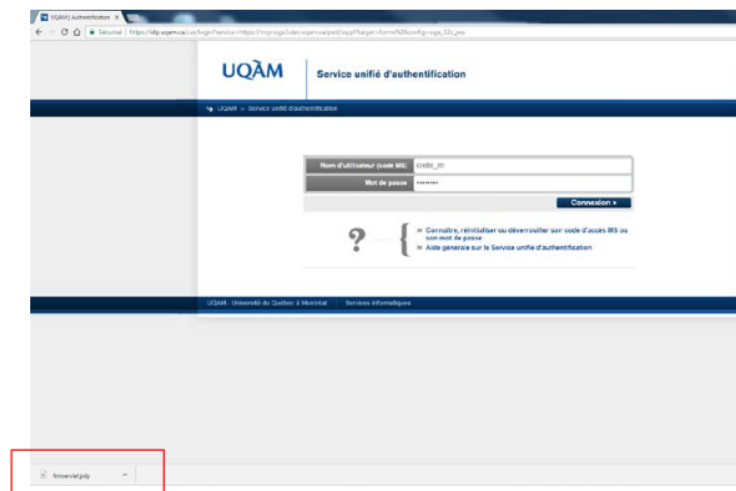


4. Une fois que le message a disparu, il est remplacé par le fichier Java **frmservlet.jsp** enregistré.

Cliquez sur le fichier.

Prenez note que le nom du fichier peut différer du nom par défaut.

Si le fichier a déjà été téléchargé, le fureteur ajoute un suffixe, par exemple **frmservlet (1).jsp**. Assurez-vous d'exécuter le dernier fichier téléchargé.



5. Une fenêtre Java apparaît alors furtivement.

La fenêtre Voulez-vous exécuter l'application ? s'affiche ensuite.

Cliquez sur **Exécuter**.

Une fenêtre similaire pourrait s'afficher une seconde fois.

Cliquez sur **Exécuter** pour accéder à l'application SIGA3.

